

HANGOUTS MEET



Guida Hangout Meet per genitori e studenti



COME PARTECIPARE AD UNA LEZIONE
ORGANIZZATA CON MEET?



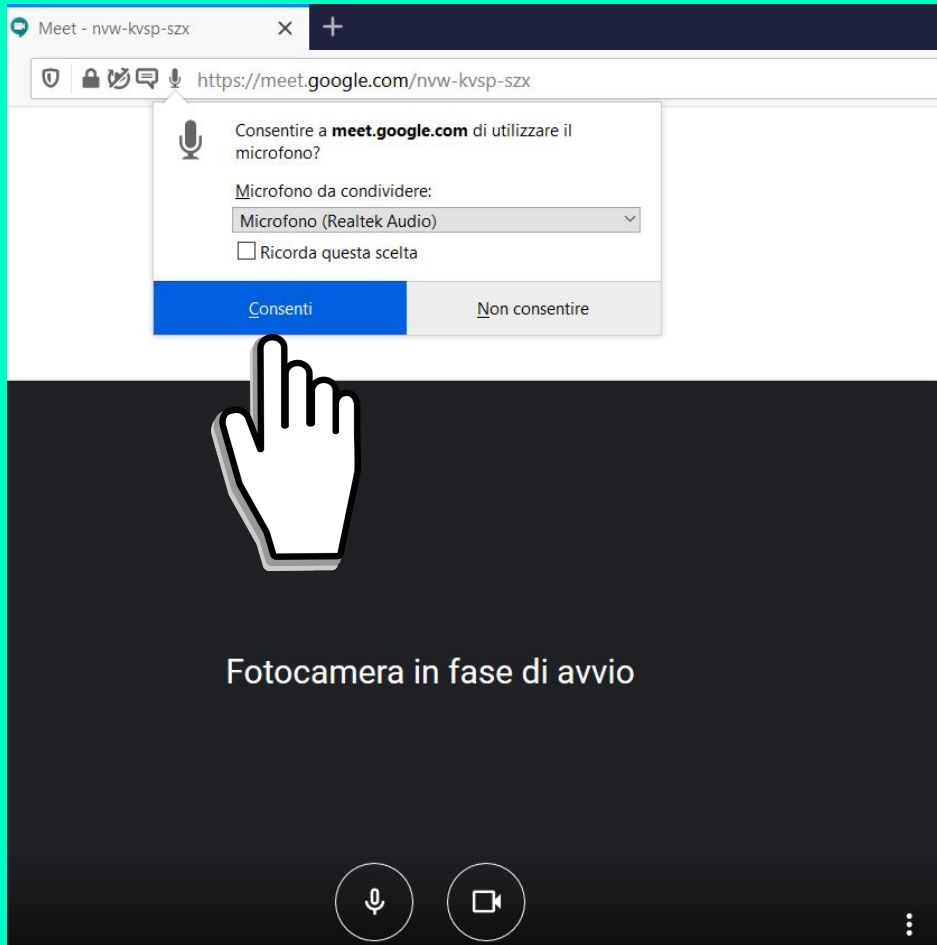
TI COLLEGHI DA
COMPUTER?

Usa un browser
aggiornato all'ultima
versione (Chrome,
Mozilla Firefox, ...)

CLICCA SUL LINK INVIATO DAL DOCENTE

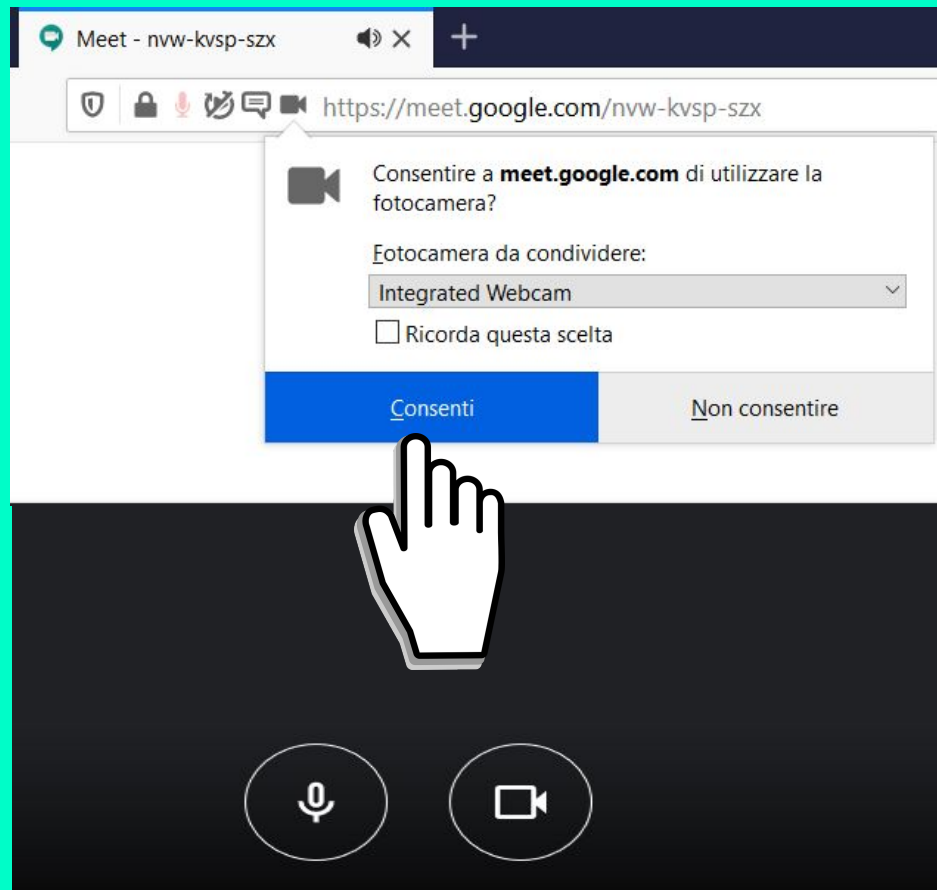
1. Consenti a Meet di utilizzare il microfono

Bisogna cliccare su **consenti**



2. Consenti a Meet di utilizzare la fotocamera

Bisogna cliccare su **consenti**



3. Chiedi di partecipare

Bisogna cliccare sul pulsante
Chiedi di partecipare

Compare la schermata qui a fianco
**Aspetta! Il professore ti deve
ammettere alla lezione**

Quando la lezione finisce, esci cliccando
sulla cornetta rossa, in basso, al centro.



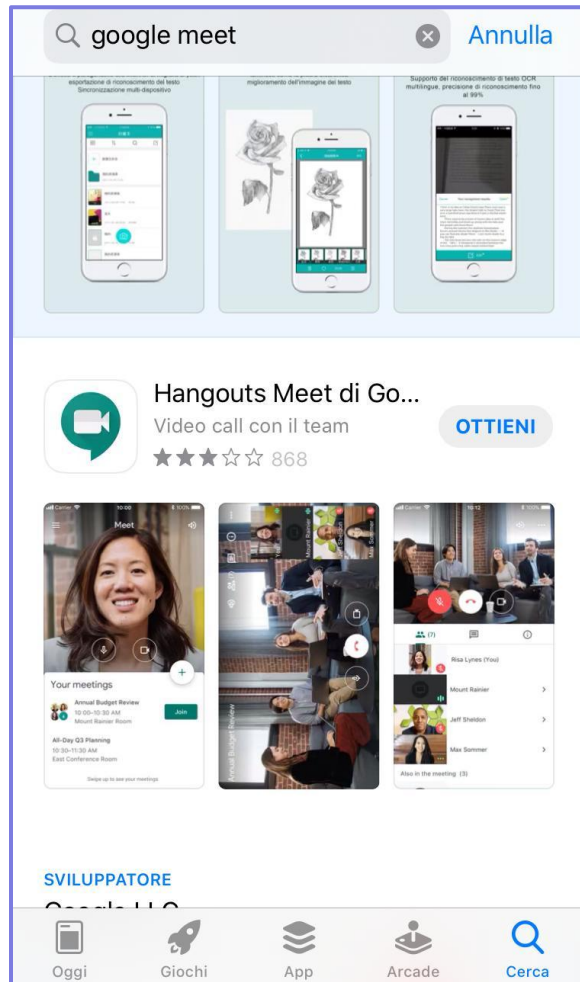
Richiesta di partecipare...

Parteciperai alla chiamata quando
qualcuno te lo permetterà



TI COLLEGHI
CON IL TUO CELLULARE?





Apri Play store o Apple store
e cerca Google Meet

Installa l'app cliccando su
OTTIENI o INSTALLA

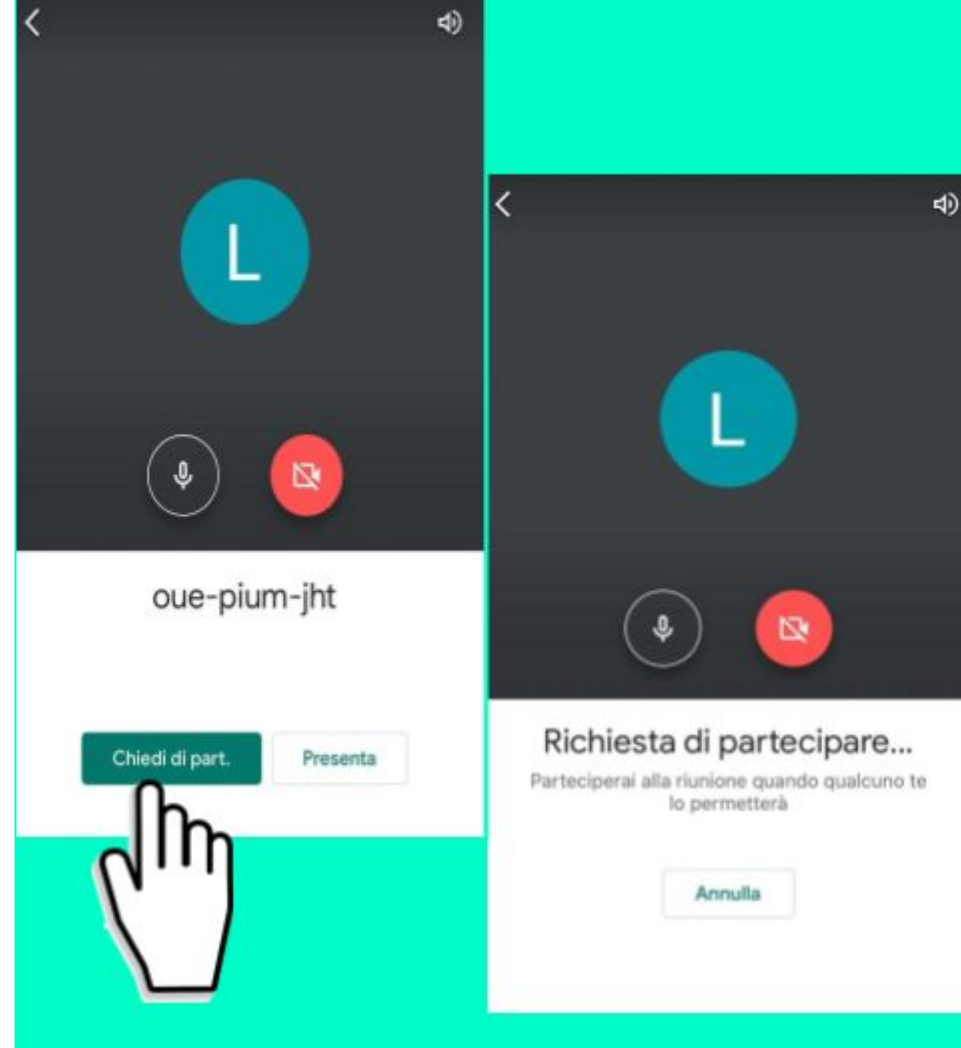
Apri l'applicazione

PER ACCEDERE CLICCA SUL LINK INVIATO DAL DOCENTE

Consenti a Meet di utilizzare il microfono e la videocamera

Chiedi di partecipare

Aspetta che il docente ti permetta di partecipare



RICORDA CHE PER
QUALSIASI DUBBIO
PUOI CONSULTARE LE
GUIDE DI GOOGLE